

ผนวก ค

การออกแบบหน้าจอ

ระบบฐานข้อมูลทางยุทธศาสตร์ของ ศสย.สปท.(Strategic Database Information System)

การออกแบบหน้าจอใช้งานฝั่ง Frontend

๑) หน้าจอลงทะเบียนใช้งาน (Login)

The screenshot shows the login interface for the Strategic Database Information System (SDIS). It features a blue header with the SDIS logo and a background image of a world map. The login form includes fields for Username and Password, a checkbox for Remember Me, and a Login button. A link for Forgot Password is located below the Login button. Callouts point to the Username field, Password field, Remember Me checkbox, Login button, and the Forgot Password link.

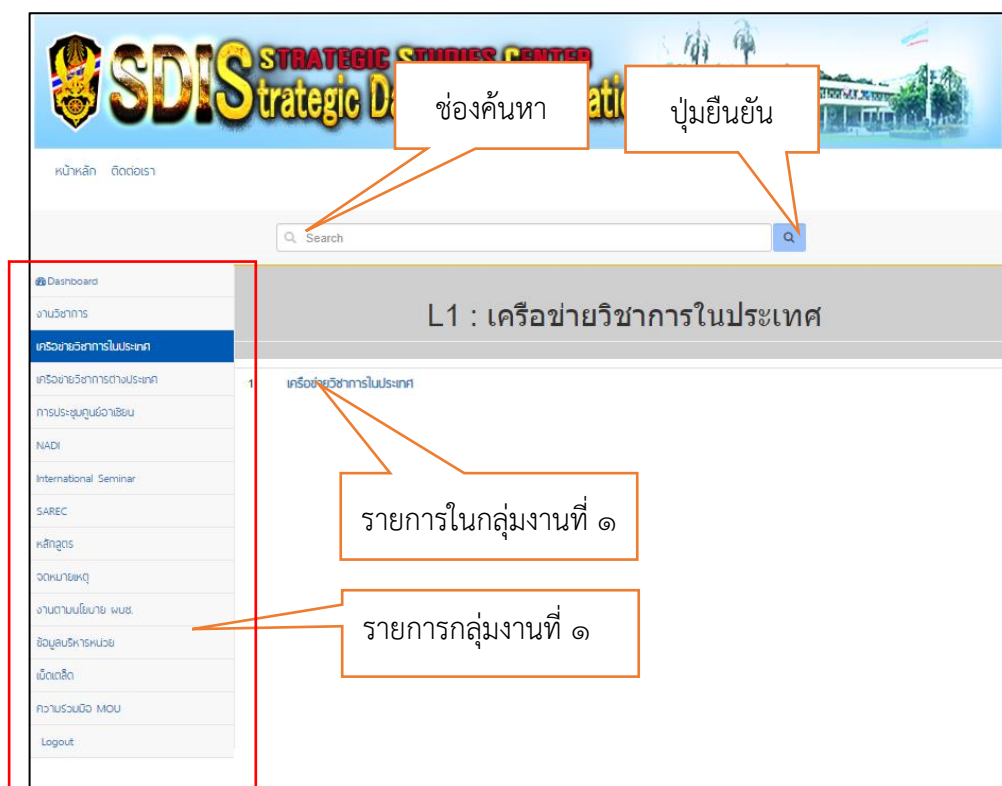
Callout Label	Form Element
ชื่อผู้ใช้งาน	Username input field
รหัสผู้ใช้งาน	Password input field
ปุ่มเลือกจำข้อมูล	Remember Me checkbox
ปุ่มยืนยัน	Login button
	Forgot Password link

๒) หน้าจอใช้งานหลัก/ค้นหา (Main)

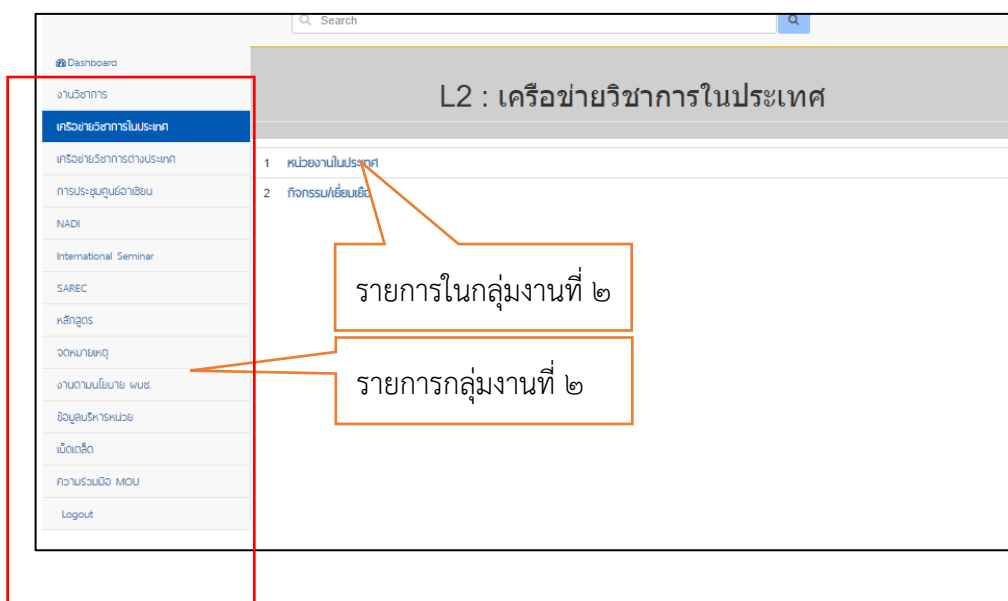
The screenshot shows the main dashboard of the Strategic Database Information System (SDIS). It features a blue header with the SDIS logo and a background image of a building. The dashboard includes a search bar, a sidebar menu, and a main content area. Callouts point to the search bar, the Logout button in the sidebar, and the Main Menu in the sidebar.

Callout Label	Form Element
ช่องค้นหา	Search bar
ปุ่มยืนยัน	Logout button
รายการกลุ่มงานหลัก	Main Menu

๓) หน้าจอแสดงกลุ่มงานระดับที่ ๑



๔) หน้าจอแสดงกลุ่มงานระดับที่ ๒



๕) หน้าจอแสดงกลุ่มงานระดับที่ ๓

Dashboard

งานวิชาการ

เครือข่ายวิชาการในประเทศ

เครือข่ายวิชาการต่างประเทศ

การประชุมศูนย์อาเซียน

NADI

International Seminar

SAREC

หลักสูตร

จดหมายเหตุ

งานด้านนโยบาย พบช.

ข้อมูลบริหารหน่วย

เบ็ดเตล็ด

ความร่วมมือ MOU

Logout

Search

รายการในกลุ่มงานที่ ๓

L3 : กิจกรรม/เยี่ยมเยือน

1	2561 การแลกเปลี่ยนทางวิชาการกับ ชด.ทหาร (6 พ.ย. 61 เวลา 1000-1130)
2	2561 การแลกเปลี่ยนทางวิชาการกับ ศูนย์ศึกษาสันติภาพและความขัดแย้ง จุฬาลงกรณ์มหาวิทยาลัย (6 พ.ย. 61 เวลา 1500-1630)
3	2561 การแลกเปลี่ยนทางวิชาการกับ ศูนย์อาเซียนและเอเชียศึกษา NIDA (5 พ.ย. 61 เวลา 1300-1500)
4	2561 ไปพบปะเยี่ยมเยือนและพูดคุยทางวิชาการกับ ผ.ดร.สุเมธ ชูตันธราณัก ผอ.ศูนย์พหุวัฒนธรรมศึกษาและนวัตกรรมทางสังคม สถาบันเอเชียศึกษา จุฬาลงกรณ์มหาวิทยาลัย (25 ธ.ค. 61 เวลา 1330-1600)
5	2562 ให้การต้อนรับและแลกเปลี่ยนทางวิชาการและรับศึกษาวิเคราะห์ข้อมูลทางยุทธศาสตร์ และความสัมพันธ์กับสถาบันการต่างประเทศของกระทรวงการ (16 ส.ค. 62)
6	2562 ไปเยือน คณะสังคมนานาชาติและมนุษยศาสตร์ มหาวิทยาลัยมหิดล เพื่อหารือแลกเปลี่ยนทางวิชาการ (28 ส.ค.62 เวลา 09.00)
7	2562 ไปเยือน สำนักงานการวิจัยแห่งชาติ เพื่อแลกเปลี่ยนทางวิชาการในประเด็นการสร้างเครือข่ายและความร่วมมือด้านการวิจัย (6 ก.ย.62 เวลา 09.00)
8	2562 ไปเยือน โครงการ ASEAN Watch มหาวิทยาลัยธรรมศาสตร์ (ท่าพระจันทร์) 2 ก.ย.62
9	2562 ไปเยือน สำนักงานการวิจัยแห่งชาติ เพื่อแลกเปลี่ยนทางวิชาการในประเด็นการสร้างเครือข่ายและความร่วมมือด้านการวิจัย (6 ก.ย.62 เวลา 09.00)
10	2562 ไปเยือน โครงการ Thailand-Malaysia Think Tank and Scholars' Network (TMTT) สำนักงานคณะกรรมการส่งเสริมวิทยาศาสตร์ วิจัย และนวัตกรรม (สอวท.) (20 ก.ย.62 เวลา 13.00-15.00)
11	2562 ไปเยือน โครงการ Thailand-Malaysia Think Tank and Scholars' Network (TMTT) สำนักงานคณะกรรมการส่งเสริมวิทยาศาสตร์ วิจัย และนวัตกรรม (สอวท.) (20 ก.ย.62 เวลา 13.00-15.00)

รายการกลุ่มงานหลัก

๖) หน้าจอแสดงรายละเอียดข้อมูล

Dashboard

งานวิชาการ

เครือข่ายวิชาการในประเทศ

เครือข่ายวิชาการต่างประเทศ

การประชุมศูนย์อาเซียน

NADI

International Seminar

SAREC

หลักสูตร

จดหมายเหตุ

งานด้านนโยบาย พบช.

ข้อมูลบริหารหน่วย

เบ็ดเตล็ด

ความร่วมมือ MOU

กิจกรรม/เยี่ยมเยือน

รายละเอียดข้อมูล

2561 การแลกเปลี่ยนทางวิชาการกับ ชด.ทหาร (6 พ.ย. 61 เวลา 1000-1130)

รายละเอียด :

ผอ.ศสย.สพท. และคณะฯ เข้าพบ เยี่ยมเยือน และแลกเปลี่ยนทางวิชาการกับ ชด.ทหาร วันที่ 6 พ.ย. 61 เวลา 1000-1130

พล.อ.อ.สุวิทย์ เสนอทหารการ ผอ.ศสย.สพท. และคณะได้เข้าพบ เยี่ยมเยือน และแลกเปลี่ยนทางวิชาการกับ ชด.ทหาร โดยมีพล.อ.โรจน์ วัลลภศิริ รอง จก.ชด. ให้การต้อนรับ และได้หารือถึงความมั่นคงชายแดนและประเด็นที่สำคัญเกี่ยวกับประเทศเพื่อนบ้าน ได้แก่

1. ความสัมพันธ์ในปัจจุบันของไทยกับประเทศเพื่อนบ้าน
2. บทบาทของไทยในการเป็นประธานอาเซียน
3. ประเด็นที่ไทยควรให้ความสำคัญกับการเป็นประธานอาเซียน
4. สรุปสถานการณ์ของประเทศไทยเพื่อนบ้าน (สปป.ลาว, กัมพูชา, เมียนมา มาเลเซีย และอินโดนีเซีย)

ประเทศเพื่อนบ้าน (สปป.ลาว, กัมพูชา, เมียนมา มาเลเซีย และอินโดนีเซีย)

หน่วยงาน : [กรมกิจการชายแดนทหาร]

ไปเยือนหน่วยงาน : [กรมกิจการชายแดนทหาร]

วันที่ : [6 พ.ย. 61 เวลา 1000-1130] เดือน : [พฤศจิกายน] ปี : [2561]

สถานที่ : [กรมกิจการชายแดนทหาร]

ประเทศ : [ไทย]

ผู้เขียน : [กองแผนและโครงการ]

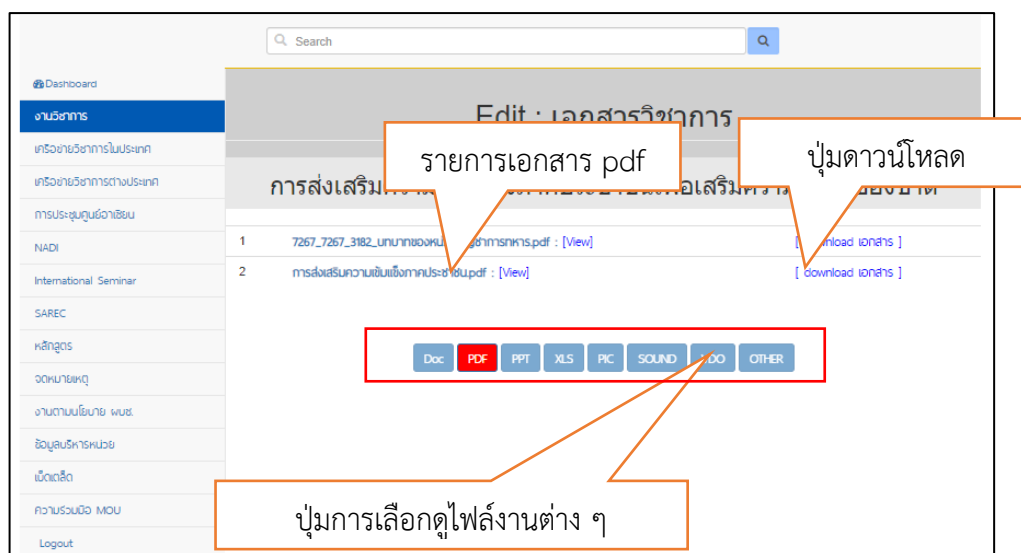
ปุ่มการเลือกดูไฟล์งานต่าง ๆ

Doc PDF PPT XLS PIC SOUND VDO OTHER

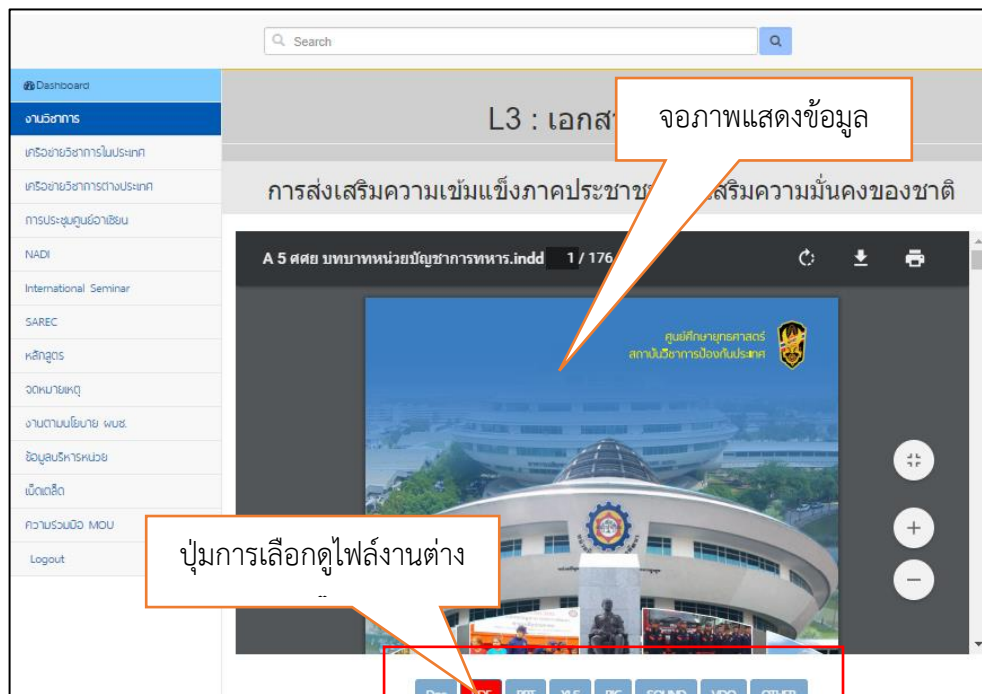
๗) หน้าจอแสดงไฟล์ข้อมูล Word



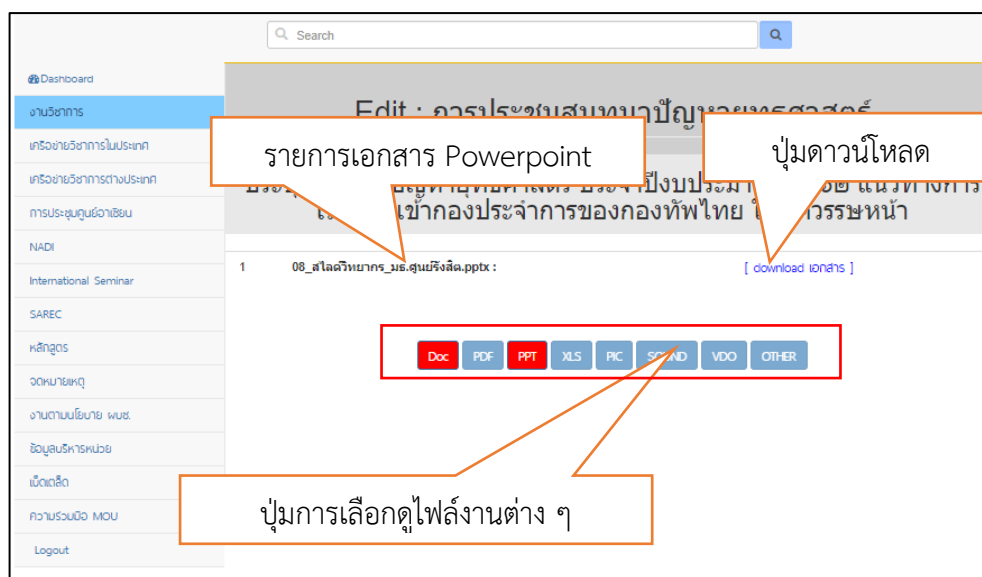
๘) หน้าจอแสดงไฟล์ข้อมูล PDF



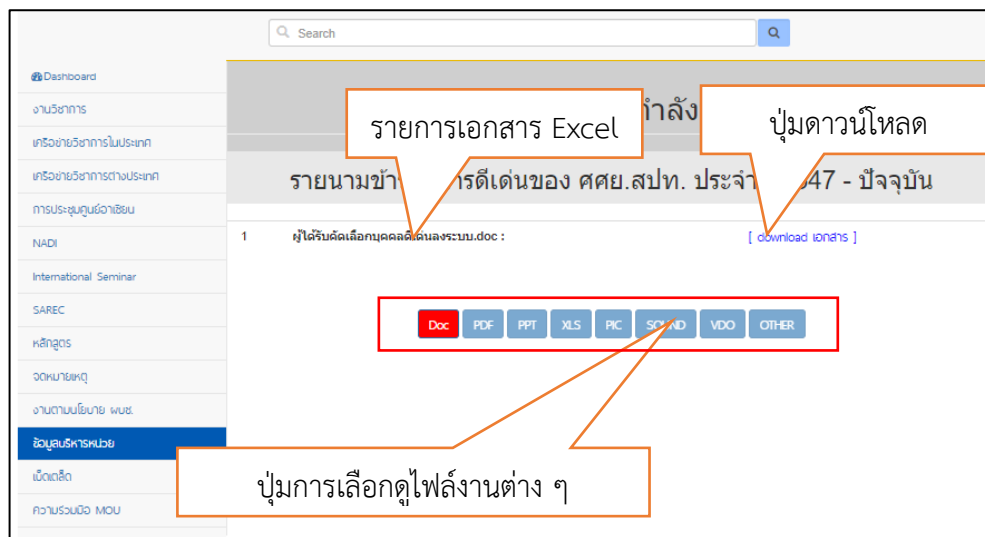
๙) หน้าจอแสดงข้อมูล PDF



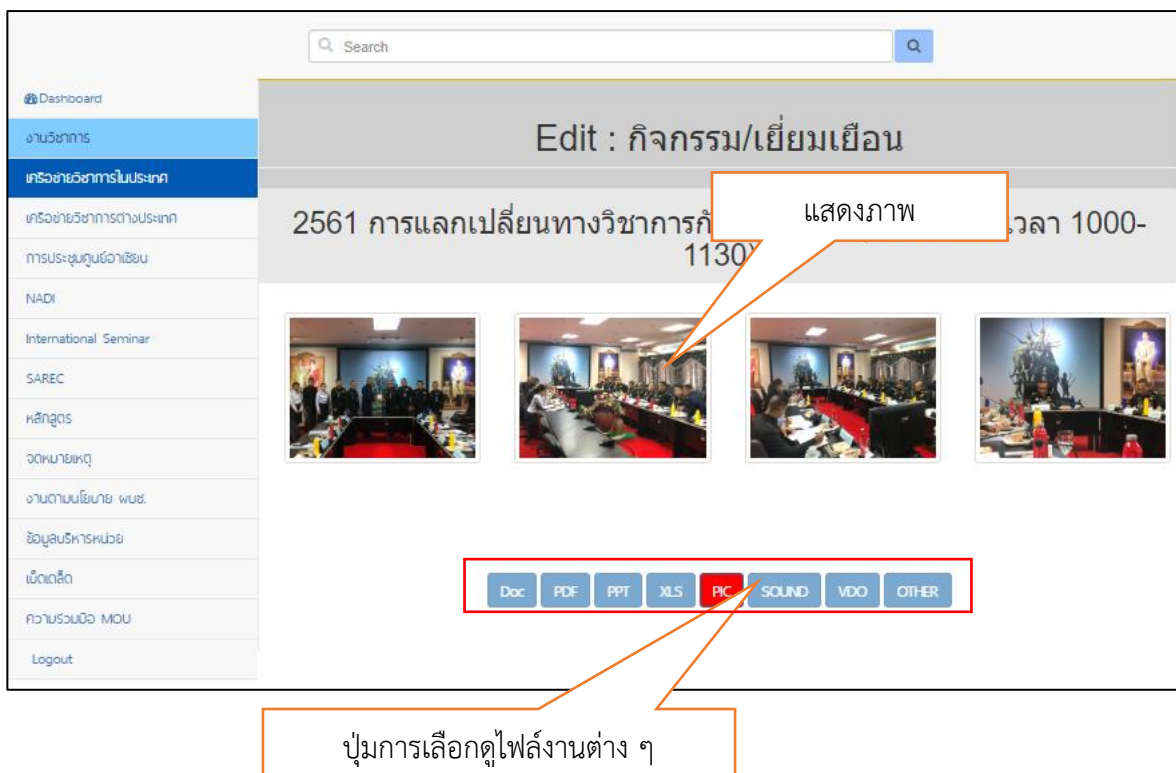
๑๐) หน้าจอแสดงไฟล์ข้อมูล PowerPoint



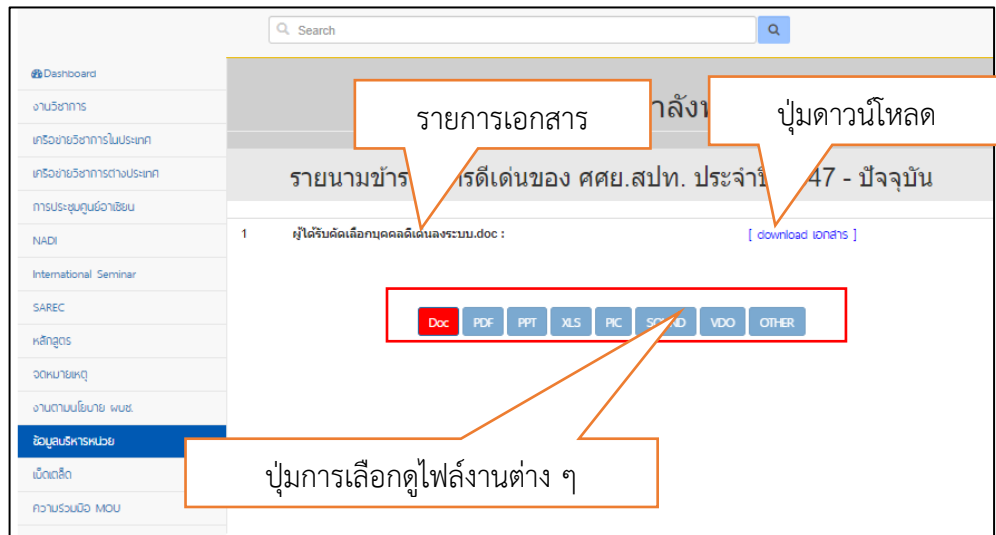
๑๑) หน้าจอแสดงไฟล์ข้อมูล Excel



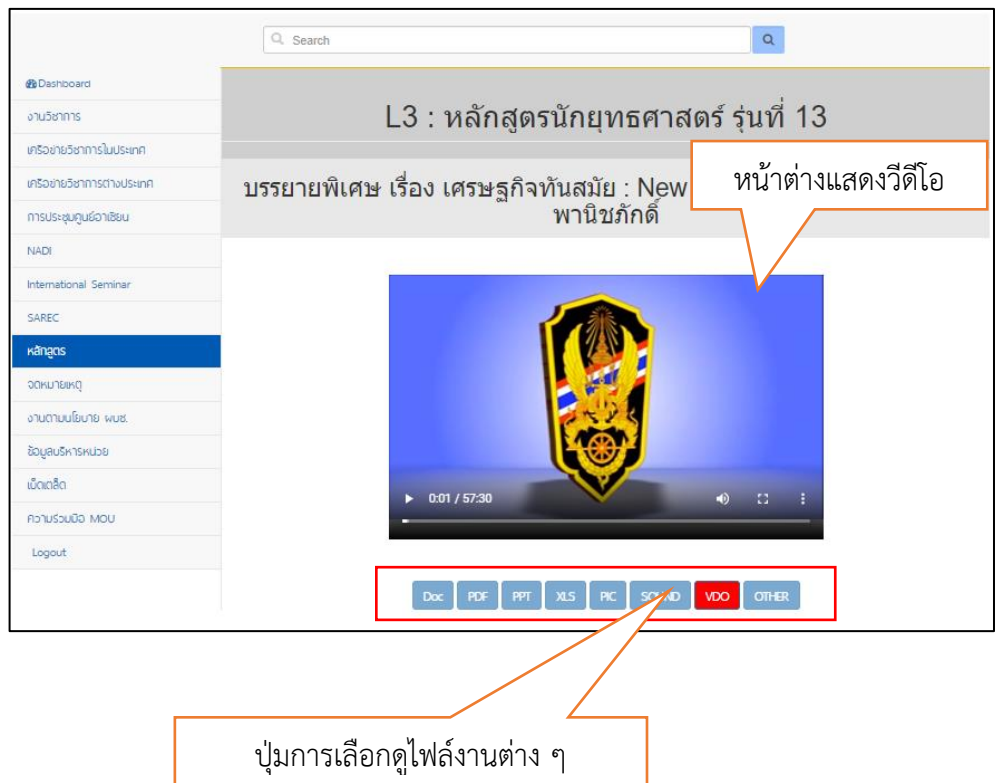
๑๒) หน้าจอแสดงไฟล์ภาพ Picture



๑๓) หน้าจอแสดงไฟล์เสียง Sound



๑๔) หน้าจอแสดงไฟล์วิดีโอ Video



การออกแบบหน้าจอใช้งานฝั่ง Frontend

๑๕) หน้าจอลงทะเบียนใช้งาน (Login)

ศูนย์ศึกษายุทธศาสตร์ สถาบันวิชาการป้องกันประเทศ
Strategic Studies Center

admin

.....

☐ Remember Me

ปุ่มเลือกจำข้อมูล

ปุ่มยืนยัน

๑๖) หน้าจอใช้งานหลัก (Main)

Welcome: Admin WebApplication (Programmer)

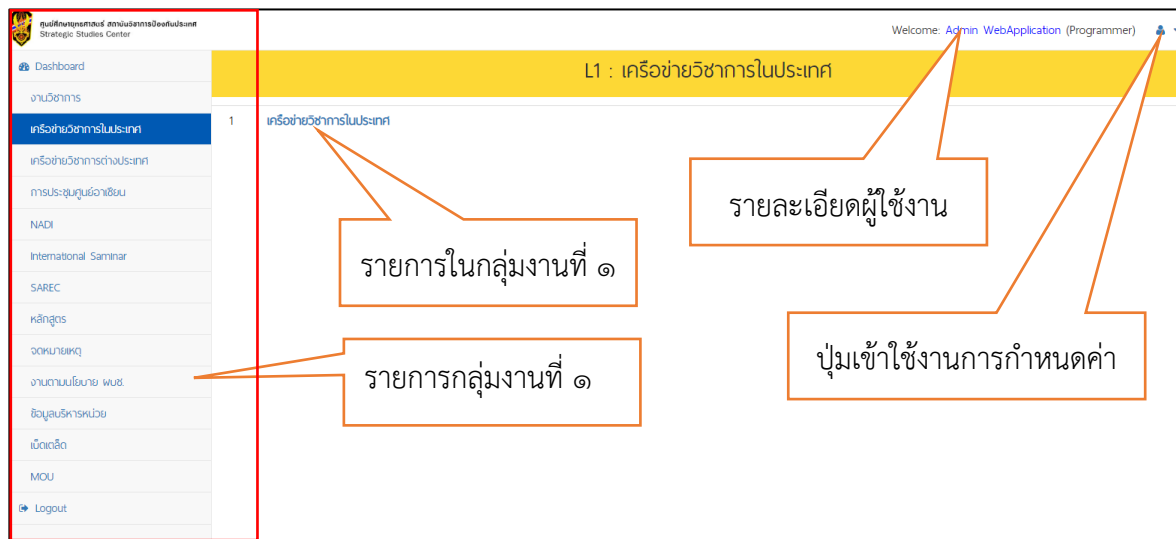
Strategic Database Information System CMS

รายการกลุ่มงานหลัก

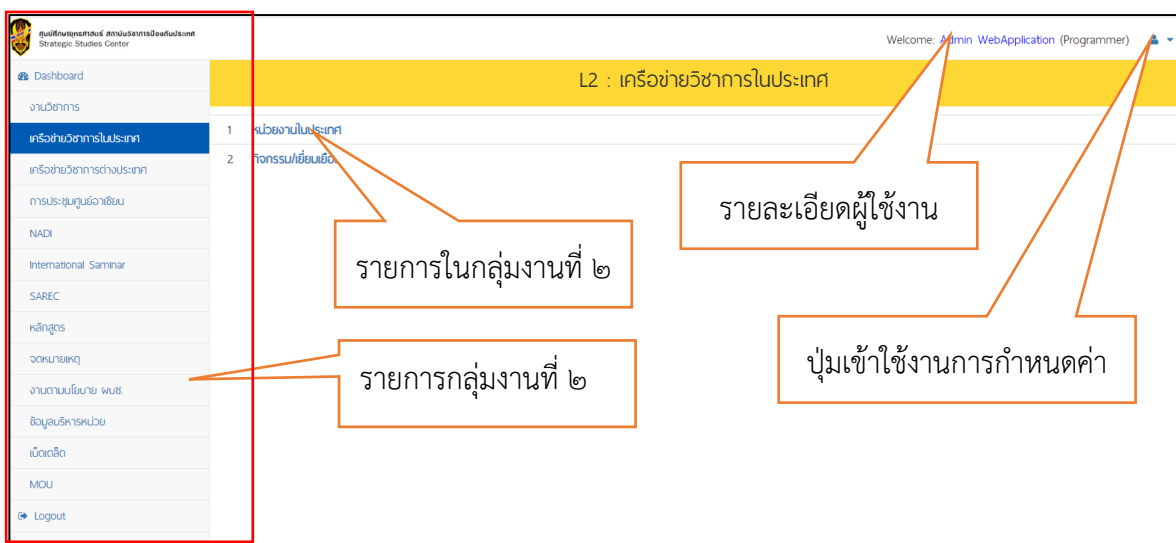
รายละเอียดผู้ใช้งาน

ปุ่มเข้าใช้งานการกำหนดค่า

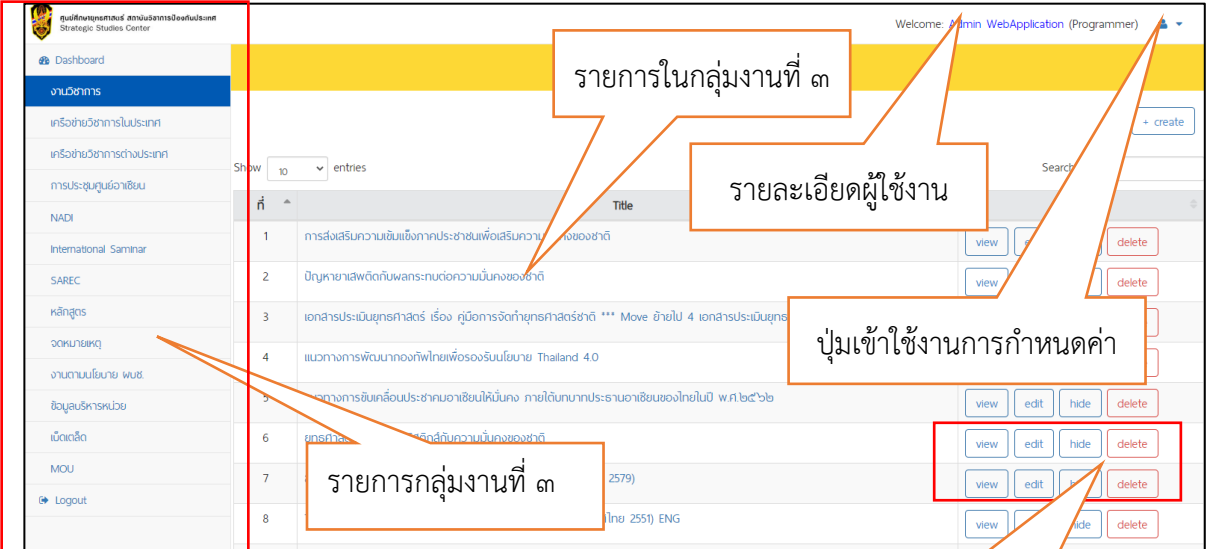
๑๗) หน้าจอแสดงกลุ่มงานระดับที่ ๑



๑๘) หน้าจอแสดงกลุ่มงานระดับที่ ๒



๑๙) หน้าจอแสดงกลุ่มงานระดับที่ ๓



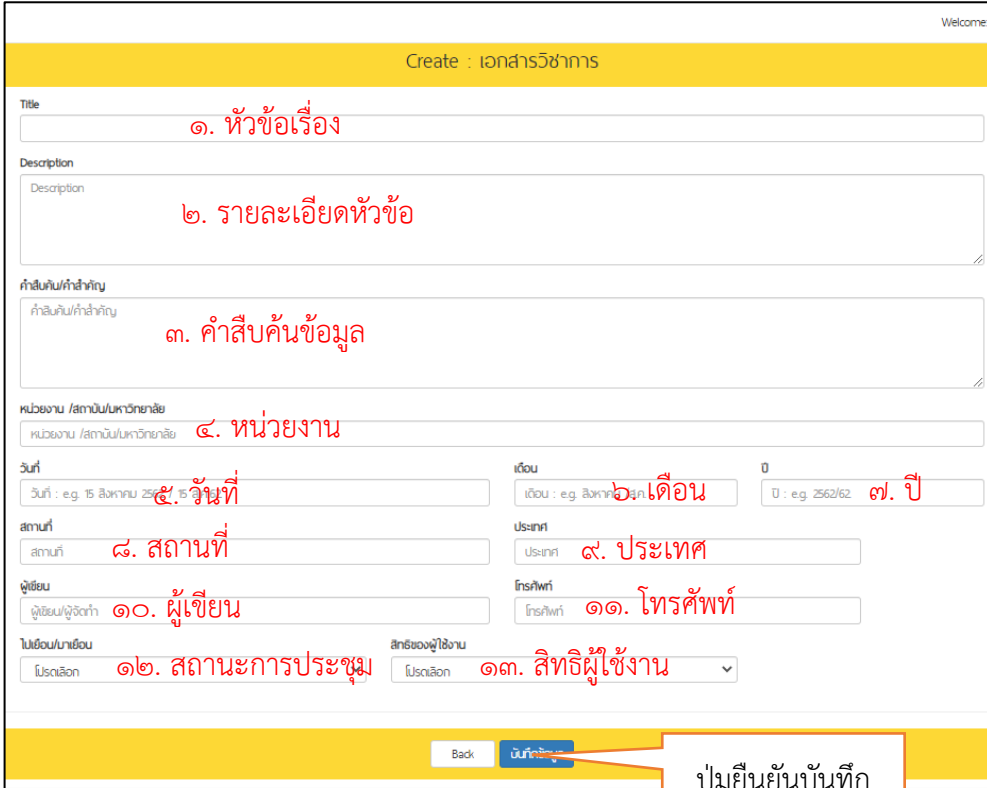
รายการในกลุ่มงานที่ ๓

รายละเอียดผู้ใช้งาน

ปุ่มเข้าใช้งานการกำหนดค่า

รายการกลุ่มงานที่ ๓

๒๐) หน้าจอเพิ่มข้อมูล (Create)



๑. หัวข้อเรื่อง

๒. รายละเอียดหัวข้อ

๓. คำสืบค้นข้อมูล

๔. หน่วยงาน

๕. วันที่

๖. เดือน

๗. ปี

๘. สถานที่

๙. ประเทศ

๑๐. ผู้เขียน

๑๑. โทรศัพท์

๑๒. สถานะการประชุม

๑๓. สิทธิผู้ใช้งาน

ปุ่มยืนยันบันทึก

๒๑) หน้าจอแก้ไขข้อมูล (Edit)

Edit : เอกสารวิชาการ

Title
การส่งเสริมความเข้มแข็งภาคประชาชนเพื่อเสริมความมั่นคงของชาติ ๑. หัวข้อเรื่อง

Description
การส่งเสริมความเข้มแข็งภาคประชาชนเพื่อเสริมความมั่นคงของชาติ ๒. รายละเอียดหัวข้อ

คำสับค้นค่าสำคัญ
การส่งเสริมความเข้มแข็งภาคประชาชนเพื่อเสริมความมั่นคงของชาติ ๓. คำสับค้นข้อมูล

หน่วยงาน / สถาบัน/มหาวิทยาลัย ๔. หน่วยงาน
ศูนย์ศึกษายุทธศาสตร์ สถาบันวิชาการป้องกันประเทศ

วันที่ ๕. วันที่ เดือน ๖. เดือน ปี ๗. ปี
ปีงบประมาณ ๒๕๖๑

สถานที่ ๘. สถานที่ ประเทศ ๙. ประเทศ
ศูนย์ศึกษายุทธศาสตร์ สถาบันวิชาการป้องกันประเทศ ไทย

ผู้เขียน ๑๐. ผู้เขียน โทรศัพท์ ๑๑. โทรศัพท์
พ.นพ.หญิง ปิยะบุษย์ ปิ๋ว ๐

ไปเยือน/มาเยือน ๑๒. สถานะการประชุม สิทธิ์ของผู้งาน dddd ๑๓. สิทธิ์ผู้ใช้งาน
ไปเยือน

Back บันทึกข้อมูล Copy2Clipboard

Word PDF PPT XLS รูปภาพ ไฟล์เสียง 3D โม โฟล์ประเภทอื่นๆ

ไฟล์เอกสาร Word

1 ๓๕๖๐_๑๐๖๖๑๑.docx : delete

เพิ่มไฟล์

แท็บเลือกประเภทไฟล์

ปุ่มลบไฟล์

ปุ่มเพิ่มไฟล์

๒๒) หน้าจอลบข้อมูล (Delete)

localhost บอกว่า

Delete this row!!

ปุ่มยกเลิกลบไฟล์

ตกลง ยกเลิก

ปุ่มยืนยันลบไฟล์

๒๓) หน้าจออัปโหลด (Upload)

The screenshot shows a web interface for uploading files. At the top, there is a yellow bar with the text "Edit : เอก" and a button labeled "ปุ่มยืนยันอัปโหลด" (Confirm Upload Button). Below this is a light blue bar with the text "เพิ่มไฟล์เอกสาร Word" (Add Word Document File). The main area contains two buttons: "เลือกไฟล์" (Select File) and "Upload". Annotations in Thai point to these elements: "ปุ่มเลือกไฟล์" (Select File Button) points to the "เลือกไฟล์" button, and "ปุ่มยืนยันอัปโหลด" (Confirm Upload Button) points to the "Upload" button. There is also a text label "ไม่ได้เลือกไฟล์ใด" (No file selected) near the "เลือกไฟล์" button.

๒๔) หน้าจอเพิ่มผู้ใช้งาน (Create)

The screenshot shows a "Create User" form with the following fields and annotations:

- First Name:** Field with annotation "๑. ชื่อ" (1. Name).
- Last Name:** Field with annotation "๒. นามสกุล" (2. Surname).
- Position:** Field with annotation "๓. ตำแหน่ง" (3. Position).
- Unit Name:** Field with annotation "๔. หน่วยงาน" (4. Unit/Department).
- Country:** Field with a dropdown menu labeled "Select Country" and annotation "๕. ประเทศ" (5. Country).
- Email:** Field with the value "admin" and annotation "๖. อีเมล" (6. Email).
- Phone:** Field with annotation "๗. โทรศัพท์" (7. Telephone).
- Fax:** Field with annotation "๘. แฟกซ์" (8. Fax).
- Password:** Field with masked characters "*****" and annotation "๙. รหัส" (9. Password).
- Confirm Password:** Field with annotation "๑๐. ยืนยันรหัส" (10. Confirm Password).

At the bottom of the form are two buttons: "Create User" and "Reset". Annotations in Thai point to these buttons: "ปุ่มยืนยันการบันทึก" (Confirm Save Button) points to the "Create User" button, and "ปุ่มล้างหน้าจอ" (Clear Screen Button) points to the "Reset" button.

๒๕) หน้าจอแก้ไขผู้ใช้งาน (Edit)

Edit User

Please enter the user's information below.

First Name*

Technical

๑. ชื่อ

Last Name*

Division

๒. นามสกุล

Email*

kanboakeaw@yahoo.com

๓. ตำแหน่ง

Position*

Programmer

๔. หน่วยงาน

Unit Name*

SSC

๕. ประเทศ

Country*

Select Country

๖. อีเมล

Phone*

0863428475

๗. โทรศัพท์

Fax*

-

๘. แฟกซ์

Password: (if changing password)*

๙. รหัส

Confirm Password: (if changing password)*

๑๐. ยืนยันรหัส

Save User

Reset

ปุ่มล้างหน้าจอ

ปุ่มยืนยันการบันทึก

๒๖) หน้าจอจัดกลุ่มผู้ใช้งาน (Add User Group)

Add User Group

User Name [root]
Please select the group below.

Select Groups

- ☐ supervisor : [เลือกใช้ในการเข้า backend และ ตั้งค่า user and group policies และผู้ใช้งานต้องมีตำแหน่งเป็น Programmer]
- ☒ admin : [เลือกในการเข้าใช้งาน backend และผู้ใช้งานต้องมีตำแหน่งเป็น Programmer]
- ☐ partner : [partner]
- ☐ rtarf : [ผู้ใช้งานกับปฏิบัติงานใน บก.กก.]
- ☐ ndsi : [ผู้ใช้งานใน สถาบันวิชาการป้องกันประเทศ.]
- ☐ ssc : [ผู้ใช้งานกับปฏิบัติงานใน ศูนย์ศึกษายุทธศาสตร์]
- ☐ support : [กำลังพล]

Save

Select groups เลือกกลุ่มใช้งาน

ปุ่มบันทึก

๒๗) หน้าจอเพิ่มกลุ่มผู้ใช้งาน (Create Group)

Create Group

Please enter the group information below.

Group Name: ๑. ชื่อกลุ่มผู้ใช้งาน

Description: ๒. ชื่อกลุ่มผู้ใช้งาน

Create Group

ปุ่มยืนยันการบันทึก

๒๘) หน้าจอแก้ไขกลุ่มผู้ใช้งาน (Edit Group)

Edit Group

Please enter the group information below.

Group Name:

๑. ชื่อกลุ่มผู้ใช้งาน

Description:

๒. ชื่อกลุ่มผู้ใช้งาน

ปุ่มยืนยันการบันทึก

๒๙) หน้าจอจัดกลุ่มสิทธิใช้งาน (Add Group Role)

Add Group roles

Role Name [supervisor]

Please select the roles below.

Select Roles

เลือกสิทธิการใช้

☐ **admin** : [ผู้ใช้ที่เป็น Admin และ ช่วย]
☐ **partner** : [ผู้ใช้ภายนอกช่วย]
☐ **support1** : [งานกองสนับสนุน ไม่กำหนดความลับ]
☐ **support1_TS** : [งานกองสนับสนุน กำหนดขึ้นความลับ]
☐ **support2** : [งานกำลังพลและธุรการ ไม่กำหนดขึ้นความลับ]
☐ **support2_TS** : [งานกำลังพลและธุรการ กำหนดขึ้นความลับ]

ปุ่มยืนยันการบันทึก

๓๐) หน้าจอเพิ่มสิทธิใช้งาน (Create Role)

Create role

Please enter the role information below.

role Name:

๑. ชื่อสิทธิใช้งาน

Description:

๒. รายละเอียดสิทธิใช้งาน

Create role

ปุ่มยืนยันการบันทึก

๓๑) หน้าจอแก้ไขสิทธิใช้งาน (Edit Role)

Edit role

Please enter the role information below.

role Name:

๑. ชื่อสิทธิใช้งาน

ผู้ใช้ที่เป็น Admin ของหน่วย

Save role

ปุ่มยืนยันการบันทึก